# Modell 203

**Hüttenschuhe meliert mit roten Pompons**
**Größe 38/39**

**Material:** Art. 55 Steinbach Echte Schafwolle 100 g in Rohweiß Farbe 01, Art. 13 Steinbach Strapaz je 50 g in Rohweiß Effekt Farbe 132 und in Hochrot Farbe 05. Spielstricknadeln Nr. 5. 1 Paar Hüttensohlen Größe 38/39. Pompon-Set mittlere Größe. 1 Häkelnadel Nr. 2,5.

**Schaft:** 32 Maschen auf 4 Nadeln verteilt (8 M/Nd.) zur Runde schließen und 22 cm 1 M rechts, 1 M links im Wechsel stricken. Weiter 1 cm glatt stricken.

**Schräge Ferse:** Wird in Reihen glatt rechts über die Maschen der 1. und 4. Nadel gestrickt. Fersenmaschen in 3 Teile aufteilen (5/6/5). Danach verkürzte Reihen mit Doppelmaschen stricken.

1. Reihe: Alle Maschen rechts stricken, wenden.
2. Reihe (Rückreihe): 1 doppelte Masche (Faden vor die Arbeit legen, von rechts einstechen und Masche und Faden zusammen abheben, den Faden fest nach hinten ziehen). Weiter alle Maschen links stricken, wenden.
3. Reihe: 1 doppelte Masche arbeiten, alle Maschen bis zur doppelten Masche an Reihenende rechts stricken, wenden.
4. Reihe: 1 doppelte Masche stricken und wieder bis vor die doppelte Masche links stricken, wenden.
3. und 4. Reihe fortlaufend wdh. bis die letzte doppelte Masche mit der äußeren Masche des mittleren Drittels der Fersenmasche gearbeitet sind. Dann über alle Maschen 2 Runden rechts stricken, bei den Doppelmaschen beide Maschenglieder zusammen rechts abstricken.

Für die untere Fersenhälfte arbeiten wie folgt:

1. Reihe (Hinreihe): Die Maschen des mittleren Drittels rechts stricken, wenden.
2. Reihe (Rückreihe): Doppelte Masche arbeiten, die M links stricken, wenden.
3. Reihe: Eine doppelte Masche arbeiten. Nun rechts bis zur doppelten Masche stricken, diese rechts zusammenstricken und die folgende Masche rechts stricken, wenden.
4. Reihe: Eine doppelte Masche arbeiten. Nun links bis zur doppelten Masche stricken, diese wie beschreiben links zusammenstricken, die folgende Masche links stricken und wenden.

Die 3. und 4. Reihe stets wdh. bis wieder über die ganze Ferse gearbeitet wird. Für den Fuß in Runden glatt stricken. Bei 21 cm ab Fersenmitte für die Bandspitze arbeiten wie folgt: Bei der 1. und bei der 3. Nadel bis zur 3. Masche vom Ende der Nadel stricken, dann 2 Maschen rechts zusammenstricken und die beiden folgenden Maschen rechts überzogen zusammenstricken. Bei der 2. und 4. Nadel die 1. Masche rechts stricken und die beiden folgenden Maschen rechts überzogen zusammenstricken. 4 x jede 2. Runde, dann jede Rd. bis je 2 Maschen pro Nadel übergeblieben sind. Diese mit dem Arbeitsfaden zusammenziehen.

**Fertigstellung:** Bei den Hüttensohlen die vorgestochenen Löcher mit 1 Stricknadel etwas erweitern. Mit Strapaz in Hochrot mit doppeltem Faden in jedes Joch 3 Stäbchen häkeln, mit 1 Lm weitergehen. Den fertigen Socken mit der Sohle zusammenstecken und mit Rückstich festnähen. 4 Pompons anfertigen und aufnähen.

# Modell 204

**Hüttenschuhe lang mit Blüten und Pompons**
**Größe 38/39**

**Material:** Art. 55 Echte Schafwolle je 100 g in Anthrazit Farbe 11, in Rosso Farbe 21, in Gelb Farbe 22, in Hellgrün Farbe 23. Spielstricknadeln Nr. 4. 1 Paar Hüttensohlen Größe 38/39. 1 Pompon-Set mittlere Größe. 1 Häkelnadel Nr. 3,5.

**Streifenfolge:** 10 Runden in Rosso rechte Maschen, 1 Runde in Rosso linke Maschen (Umbruchrand), 10 Runden in Rosso rechte Maschen, 4 Runden in Anthrazit, 4 Runden in Hellgrün, 1 Runde in Rosso, 5 Runden in Hellgrün, 6 Runden in Anthrazit, 3 Runden in Gelb, 3 Runden in Hellgrün, 3 Runden in Rosso, 1 Runde in Hellgrün, 5 Runden in Anthrazit, 7 Runden in Gelb, Ferse in Rosso, 4 Runden in Hellgrün, 1 Runde in Anthrazit, 3 Runden in Hellgrün, 2 Runden in Gelb, 2 Runden in Hellgrün, 4 Runden in Anthrazit, 5 Runden in Rosso, 4 Runden in Gelb, 1 Runde in Anthrazit, 2 Runden in Gelb (Beginn Bandspitze), 3 Runden in Hellgrün, 8 Runden in Rosso.

**Ausführung:** 48 Maschen (12 M/Nd.) anschlagen und in Streifenfolge stricken. Bei 32 cm Gesamthöhe mit der Ferse beginnen wie folgt: Wird in Reihen glatt rechts über die M der 1. und 4. Nadel gestrickt. Fersenmaschen in 3 Teile aufteilen (8/8/8). Danach verkürzte Reihen mit Doppelmaschen stricken, wie bei Modell „mit roten Pompons" beschrieben arbeiten.

**Bandspitze:** Bei 21 cm Gesamtlänge ab Fersenmitte für die Spitze 4 x in jeder 2. Runde, dann in jeder Runde 2 M abnehmen. Die restlichen 8 M mit dem Arbeitsfaden zusammenziehen.

**Fertigstellung:** Laut Foto Blüten, Blätter und Pompons anfertigen und aufnähen. Socken und Sohle zusammengeben und mit Rückstich aufnähen. Obere Kante umbiegen und festnähen.

# Modell 205

**Hüttenschuhe in Grau-Rosa mit Norwegerstulpen**
**Größe 36/37**

**Material:** Art. 12 Steinbach Supersport 100 g in Dunkelgraumelé Farbe 83, 50 g in Rosa Farbe 09. Spielstricknadeln Nr. 4. 1 Paar Hüttensohlen Größe 36/37. 1 Pompon-Set groß.

**Norwegermuster:** Nach Zählmuster stricken.
1 x die 1.–11. Runde und 1 x die 2.–11. Runde arbeiten.

**Ausführung:** 48 Maschen (12 M/Nd.) anschlagen und 1 Runde in Grau linke M stricken. In der nächsten Runde linke M stricken, dann im Norwegermuster fortsetzen. Bei 7 cm Gesamthöhe die Arbeit umstülpen und in Grau rechte M stricken. Bei 18 cm Gesamthöhe mit der Ferse beginnen wie folgt: Wird in Reihen glatt rechts über die M. der 1. und 4. Nadel gestrickt. Fersenmaschen in 3 Teile aufteilen (8/8/8). Danach verkürzte Reihen mit Doppelmaschen stricken, wie beim Modell „mit roten Pompons" beschrieben arbeiten.

**Bandspitze:** Bei 20 cm Gesamtlänge ab Fersenmitte für die Spitze 4 x in jeder Runde und weiter in jeder Runde die M zusammenstricken. Die restlichen 8 M mit dem Arbeitsfaden zusammenziehen.

**Fertigstellung:** Den Socken mit der Sohle zusammenstecken und im Kreuzstich festnähen. Pompon laut Foto anfertigen und annähen.

Zählmuster

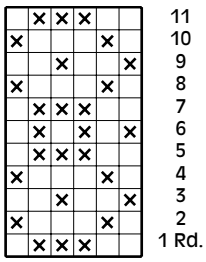


| Rapport |

☐ 1 Masche in Dunkelgraumelé

☒ 1 Masche in Rosa

# Modell 206

**Hüttenschuhe in Rot-Winterweiß mit Norwegermuster**
**Größe 36/37**

**Material:** Art. 12 Steinbach Supersport 100 g in Hochrot Farbe 05, 50 g in Winterweiß Farbe 29. Spielstricknadeln Nr. 4. 1 Paar Hüttensohlen Größe 36/37.

**Zopfmuster:** Nach Strickschrift stricken. Die 1.–5. Runde fortlaufend wdh.

**Norwegermuster:** Über 29 Maschen (Oberfuß) nach Zählmuster in Norwegertechnik stricken. Über 28 Maschen (Sohle) 1 Masche rechts in Rot, eine Masche in Winterweiß stricken, nächste Runde versetzen.

**Ausführung:** 56 Maschen (14 M/Nd.) anschlagen und zur Runde schließen. 1 Runde rechte Maschen und 1 Runde linke Maschen stricken. Im Zopfmuster weiterarbeiten. Bei 8 cm Gesamthöhe die Arbeit umstülpen. Weiter rechte Maschen stricken. Bei 16 cm ab Anschlag die Ferse arbeiten wie folgt: Wird in Reihe glatt rechts über die Maschen der 1. und 4. Nadel gestrickt. Fersenmasche in 3 Teile aufteilen (8/12/8). Danach verkürzte Reihen mit Doppelmaschen stricken, wie bei Modell „mit roten Pompons" beschrieben arbeiten.

**Bandspitze:** Bei 20 cm Gesamtlänge ab Fersenmitte für die Spitze je 3 Maschen jede 2. Reihe zusammenstricken. Die restlichen 8 M mit dem Arbeitsfaden zusammenziehen.

**Fertigstellung:** Mit der Stricknadel die Löcher in die Hüttensohle erweitern. Socken und Sohlen zusammenstecken und mit Rückstich festnähen.

Strickschrift




● 1 Masche rechts

– 1 Masche links

●● die 2. M vor der 1. M rechts stricken

Zählmuster

☐ 1 Masche in Hochrot

☒ 1 Masche in Winterweiß




Strickschrift

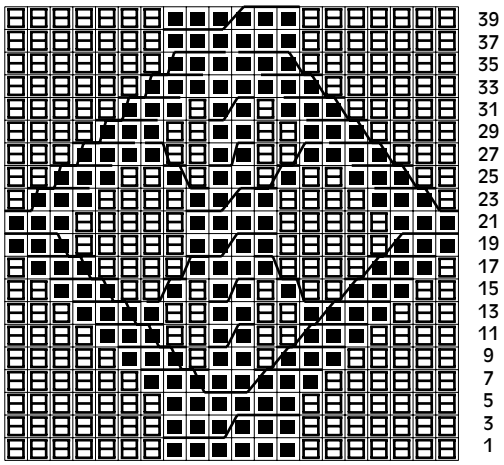


■ 1 M rechts

⊟ 1 M links

2 M nach rechts verkreuzen: 1 M auf eine Hilfsnadel hinter die Arbeit legen, 1 M rechts stricken, die M der Hilfsnadel rechts stricken.

2 M nach rechts verkreuzen: 1 M auf eine Hilfsnadel hinter die Arbeit legen, 1 M rechts stricken, die M der Hilfsnadel links stricken.

2 M nach links verkreuzen: 1 M auf eine Hilfsnadel vor die Arbeit legen, 1 M links stricken, die M der Hilfsnadel rechts stricken.

4 M nach rechts verkreuzen: 1 M auf eine Hilfsnadel hinter die Arbeit legen, 3 M rechts stricken, die M der Hilfsnadel rechts stricken.

4 M nach links verkreuzen: 3 M auf eine Hilfsnadel vor die Arbeit legen, 1 M rechts stricken, die M der Hilfsnadel rechts stricken.

4 M nach rechts verkreuzen: 1 M auf eine Hilfsnadel hinter die Arbeit legen, 3 M rechts stricken, die M der Hilfsnadel links stricken.

4 M nach links verkreuzen: 3 M auf eine Hilfsnadel vor die Arbeit legen, 1 M links stricken, die M der Hilfsnadel rechts stricken.

# Modell 207

**Hüttenschuhe kurz in Rosso**

**Größe 40/41**

**Material:** Art. 51 Steinbach Eroica 150 g in Rosso Farbe 15. Spielstricknadeln Nr. 4. 1 Häkelnadel Nr. 2,5. 1 Paar Hüttensohlen Größe 40/41.

**Zopfmuster:** Nach Strickschrift arbeiten. 1 x die 1.–39. Runde dann die 1.–5 Runde arbeiten. Das Muster mit Zwischenrunden (wie die Maschen erscheinen) arbeiten. Beidseitig vom Muster noch je 3 Maschen rechts stricken.

**Achtung:** Durchgehend 2-fädig stricken.

**Ausführung:** Für die Ferse 8 Maschen anschlagen (2 M/Nd.) und zur Runde schließen. Rechte Maschen stricken, dabei in der 2. Runde auf jeder Nadel nach der 1. M 1 M zunehmen (aus dem Querfaden rechts verschränkt herausstricken = 12 M. In der folgenden 2. Runde auf der 1. und 3. Nadel nach der 1 M je 1 M sowie auf der 2. und 4. Nadel vor der letzten Masche je 1 Masche zunehmen = 16 M. Diese Zunahmen in jeder 2. Runde noch 7 x wdh. = 44 M. Nun 5 Runden ohne Zunahmen stricken, dann in der folgenden Runde für das Einschlupfloch 2 M der 1. Nadel stricken, dann 18 M abketten, die letzten 2 M der Nadel sowie die M der 3. und 4. Nadel rechts stricken. In den nächsten Runde die ersten 2 M stricken, 22 Maschen neu anschlagen und die restlichen M stricken = 48 M (1. und 2. Nd. je 13 Maschen = Oberfuß, 3. und 4. Nd. je 11 Maschen = Sohle). Das Zopfmuster über 26 Maschen = Oberfuß laut Strickschrift stricken, über 22 Maschen = Sohle rechte M stricken. Bei 26 cm Gesamtlänge ab Fersenmitte für die Bandspitze 3 x jede 2. Rd. die M zusammenstricken, weiter jede Rd. Die restlichen 8 M mit dem Arbeitsfaden zusammenziehen.

**Fertigstellung:** Die Löcher der Hüttensohlen mit der Stricknadel etwas erweitern. Socken und Hüttensohlen zusammengeben und festnähen.

# Modell 208

**Hüttenschuhe kurz in Zartgrün**

**Größe 36/37**

**Material:** Art. 51 Steinbach Eroica 100 g in Zartgrün Farbe 47. Spielstricknadeln Nr. 4. 1 Paar Hüttensohlen Größe 36/37.

**Zopfmuster:** Nach Strickschrift arbeiten. Die 1.–3. Runde fortlaufend wdh.

**Achtung!** Durchgehend 2-fädig stricken.

**Ausführung:** Für die Ferse 8 Maschen anschlagen (2 M/Nd.) und zur Runde schließen. Rechte Maschen stricken, dabei in der 2. Runde auf jeder Nadel nach der 1. M 1 M zunehmen (aus dem Querfaden rechts verschränkt herausstricken = 12 M). In der folgenden 2. Runde auf der 1. und 3. Nadel nach der 1. M sowie auf der 2. und 4. Nadel vor der letzten M je 1 M zunehmen = 16 M. Diese Zunahmen in jeder 2. Runde noch 7 x wdh. = 44 M. Nun 5 Runden ohne Zunahmen arbeiten, dann in den folgenden Runde für das Einschlupfloch 2 M der 1. Nadel stricken, dann 18 M abketten, die letzten 2 M der 2. Nadel sowie die Maschen der 3. und 4. Nadel stricken. In den nächsten Runde die ersten 2 M stricken, 20 Maschen neu anschlagen und die restlichen Maschen stricken = 46 M (1. und 2. Nd. je 12 Maschen = Oberfuß, 3. und 4. Nd. je 11 M = Sohle). Das Zopfmuster über 24 Maschen = Oberfuß laut Strickschrift stricken, über 22 Maschen = Sohle rechte M stricken. Bei 20 cm Gesamtlänge ab Fersenmitte für die Bandspitze 2 x jede 2. Runde die M zusammenstricken, weiter jede Runde die restlichen 8 M mit dem Arbeitsfaden zusammenziehen.

**Fertigstellung:** Die Löcher der Hüttensohlen mit der Stricknadel etwas erweitern. Socken und Hüttensohle zusammenstecken und festnähen.

Strickschrift

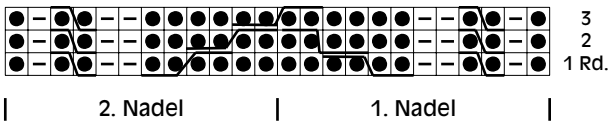


● 1 Masche rechts

– 1 Masche links

●● Die 2. Masche vor der 1. Masche rechts stricken.

●●●● 2 M auf Hilfsnadel vor die Arbeit legen, 2 M rechts stricken, dann die M der Hilfsnadel rechts stricken.

●●●● 2 M auf Hilfsnadel hinter die Arbeit legen, 2 M rechts stricken, dann die M der Hilfsnadel rechts stricken.

## Modell 209

**Hüttenschuhe kurz mit Noppen in Laguna**
**Größe 30/31**

**Material:** Art. 51 Steinbach Eroica 100 g in Laguna Farbe 73. Spielstricknadeln Nr. 4. 1 Paar Hüttensohlen Größe 30/31. 1 Häkelnadel Nr. 3.
**Aranmuster:** Nach Strickschrift stricken. Die 1.–5. Runde fortlaufend wdh.
**Achtung!** Durchgehend 2-fädig stricken.
**Ausführung:** Für die Ferse 8 Maschen anschlagen (2 M/Nd.) und zur Runde schließen. Rechte M stricken, dabei in der 2. Runde auf jeder Nadel nach der 1. M 1 M zunehmen (aus dem Querfaden rechts verschränkt herausstricken = 12 M). In der folgenden 2. Runde auf der 1. und 3. Nadel nach der 1. M sowie auf der 2. und 4. Nadel vor der letzten Masche je 1 M zunehmen = 16 M. Die Zunahmen in jeder 2. Runde noch 5 x wdh. = 36 M. Nun 4 Runden ohne Zunahmen arbeiten, dann in der folgenden Runde für das Einschlupfloch 2 M der 1. Nd. stricken, dann 14 M abketten, die letzten 2 M der 2. Nd. sowie die M der 3. und 4. Nadel stricken. In der nächsten Runde die ersten 2 M stricken. 16 M neu anschlagen und die restlichen M stricken = 38 M. Nun 2 Runden rechte M stricken. Weiter das Aranmuster über 20 M stricken Oberfuß und rechte M über 18 M = Sohle. Bei 17 cm Gesamtlänge ab Fersenmitte für die Bandspitze 2 x jede 2 Runde, weiter jede Runde die M zusammenstricken. Die restlichen 8 M mit dem Arbeitsfaden zusammenstricken.
**Fertigstellung:** Die Löcher der Sohle mit einer Stricknadel etwas erweitern, dann die Sohlen mit Steppstich an die Sohlen nähen.

Strickschrift




● 1 Masche rechts

– 1 Masche links

–● 1 Masche auf Hilfsnadel hinter die Arbeit legen, 1 M rechts stricken, die M der Hilfsnadel rechts stricken.

●– 1 Masche auf Hilfsnadel vor die Arbeit legen, 1 M links stricken, die M der Hilfsnadel rechts stricken.

N Die Masche auf eine Hilfsnadel geben, 5 Halbstäbchen häkeln, zusammen abmaschen, drehen, wieder auf die Stricknadel geben.

●●●● 2 Maschen auf Hilfsnadel vor die Arbeit legen, 2 M rechts, dann die M der Hilfsnadel stricken.

## Modell 210

**Hüttenschuhe in Blaumeliert mit gelben Fransen und Pompon**
**Größe 24/25**

**Material:** Art. 13 Steinbach Strapaz je 50 g in Dunkel bedruckt Farbe 126, in Royal Fb. 22 und in Gelb Fb. 55. Spielstricknadeln Nr. 4. 1 Häkelnadel Nr. 2,5. 1 Paar Hüttensohlen Größe 24/25. 1 Pompon-Set klein.
**Schaft:** 32 Maschen auf 4 Nadeln verteilt (8 M/Nd.) zur Runde schließen und 12 cm 1 Masche rechts, 1 Masche links im Wechsel stricken. Weiter 1 cm glatt stricken.
**Schräge Ferse:** Wird in Reihen glatt rechts über die Maschen der 1. und 4. Nadel gestrickt. Die Fersenmasche in 3 Teile aufteilen. (5/6/5).Danach verkürzte Reihen mit Doppelmaschen stricken, wie bei Modell „mit roten Pompons" beschrieben arbeiten.
**Bandspitze:** Bei 12 cm Gesamtlänge ab Fersenmitte für die Spitze 3 x jede 2. Runde, weiter jede Runde die M zusammenstricken. Die restlichen 8 M mit dem Arbeitsfaden zusammenziehen.
**Fertigstellung:** Mit der Stricknadel die Löcher in den Hüttensohlen erweitern. Mit gelb 4 Halbstäbchen in die Löcher häkeln und mit 2 Lm weitergehen. Fransen einknüpfen. Pompon anfertigen und aufnähen. Socken und Sohle zusammenstecken und mit Rückstichen festnähen.

## Modell 211

**Hüttenschuhe grau meliert mit Zopf**
**Größe 42/43**

**Material:** Art. 13 Steinbach Strapaz je 100 g in Anthrazit Farbe 84 und in Jeans/Rohweiß Farbe 136. Spielstricknadeln Nr. 4. 1 Paar Hüttensohlen Größe 42/43.
**Schaft:** 48 Maschen auf 4 Nadeln verteilt (12 M pro Nd.) zur Runde schließen und 20 cm 1 Masche rechts / 1 Masche links stricken. Dann 4. Rd. rechts stricken.
**Zopfmuster:** Nach Strickschrift arbeiten. Die 1.–5. Runde fortlaufend wdh.
**Schräge-Ferse:** Wird in Reihen glatt rechts über die Maschen der 1. und 4. Nadel gestrickt. Fersenmaschen in 3 Teile aufteilen (8/8/8). Danach verkürzte Reihen mit Doppelmaschen stricken, wie bei Modell „mit roten Pompons" beschrieben arbeiten.
**Bandspitze:** Bei 24 cm Gesamtlänge ab Fersenmitte für die Spitze 1 x in der 3. Runde, 5 x jede 2. Runde, jede Runde die Maschen zusammenstricken. Die verbleibenden 8 M mit dem Faden zusammenziehen.
**Fertigstellung:** Mit der Stricknadel die Löcher der Hüttensohlen etwas erweitern. Socken und Sohlen zusammenstecken und mit Rückstich festnähen.

Strickschrift




● 1 Masche rechts

– 1 Masche links

●●●● 2 Maschen vor die Arbeit legen, 2 M rechts, dann die 2 M rechts stricken.

**Steinbach Wolle**